Système de santé et inégalités à l'épreuve de la pandémie de Covid-19 : le cas de la Seine-Saint-Denis

Laure Pitti, professeure de sociologie

Université Sorbonne Paris Nord, Institut de recherche interdisciplinaire sur les enjeux sociaux

Effets de lieux

La traduction spatiale des inégalités sociales de santé

La Ville, la Vie, la Mort dans Paris et ses banlieues au long du RER B

A quelques kilomètres de distance, le risque moyen de mourir, à âge égal, varie du simple au double.

L'indice Comparatif de mortalité des femmes est ainsi de 70 dans le VIème arrondissement aux alentours de la station Port Royal (-30 % par rapport à la moyenne régionale) quand il est de 128 à La Plaine Saint-Denis ou au Blanc-Mesnil. En moins d'un quart d'heure de trajet, le risque de mourir une année donnée augmente ainsi de 82 % entre les arrondissements les plus aisés de Paris et le quartier du Stade de France. Pour les hommes on passe d'un indice de 76 à Port-Royal à un indice de 125 à Saint-Denis et de 132 à La Courneuve, soit un risque accru de 74 % !

Dans le même temps d'un quart d'heure, le revenu moyen par Unité de Consommation passe de 37 000 euros autour de la station du Luxembourg à moins de 10 000 euros à La Courneuve tandis que la proportion de personnes non ou faiblement diplômés dans la population adulte passe de moins de 20 % à presque les trois-quarts.

Or, ce sont là des déterminants reconnus de l'état de santé. Par leur concentration même, ils dessinent des paysages socio-sanitaires tranchés que l'on ne soupçonne guère tandis que le RER B parcourt les 70 km de sa ligne.

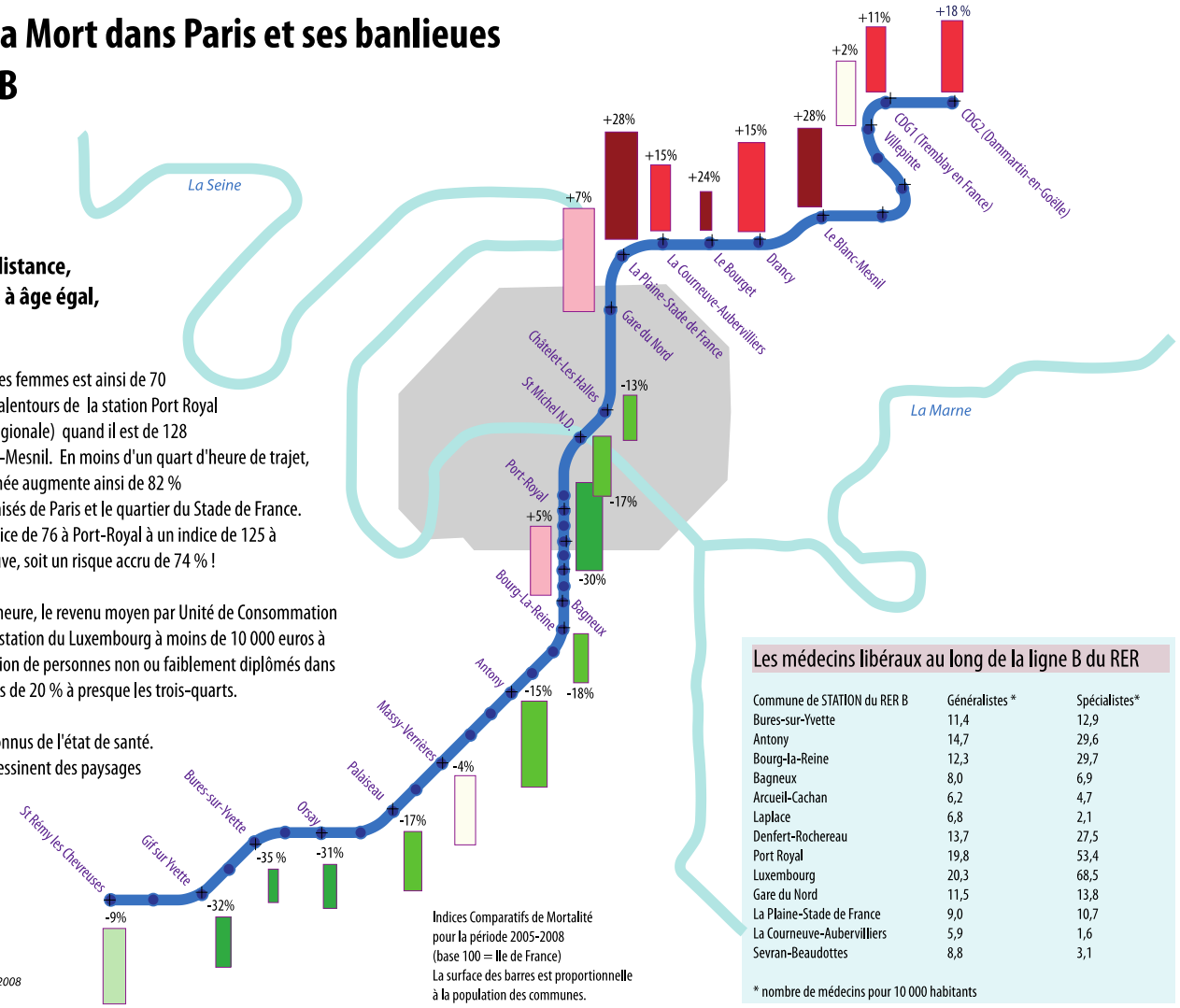

Indices Comparatifs de Mortalité pour la période 2005-2008 (base 100 = Ile de France)
La surface des barres est proportionnelle à la population des communes.

© E.Vigneron/NFT 2010

Source des données : INSERM SC8 et INSEE-RP 2008
Calculs et mise en forme : NFT 2010

Les médecins libéraux au long de la ligne B du RER

Commune de STATION du RER B	Généralistes *	Spécialistes*
Bures-sur-Yvette	11,4	12,9
Antony	14,7	29,6
Bourg-la-Reine	12,3	29,7
Bagneux	8,0	6,9
Arcueil-Cachan	6,2	4,7
Laplace	6,8	2,1
Denfert-Rochereau	13,7	27,5
Port Royal	19,8	53,4
Luxembourg	20,3	68,5
Gare du Nord	11,5	13,8
La Plaine-Stade de France	9,0	10,7
La Courneuve-Aubervilliers	5,9	1,6
Sevran-Beaudottes	8,8	3,1

* nombre de médecins pour 10 000 habitants

(Vigneron, 2011)

Inégalités des vies en temps de pandémie

Surmortalité dans les six premières semaines de la première vague de la pandémie de Covid-19

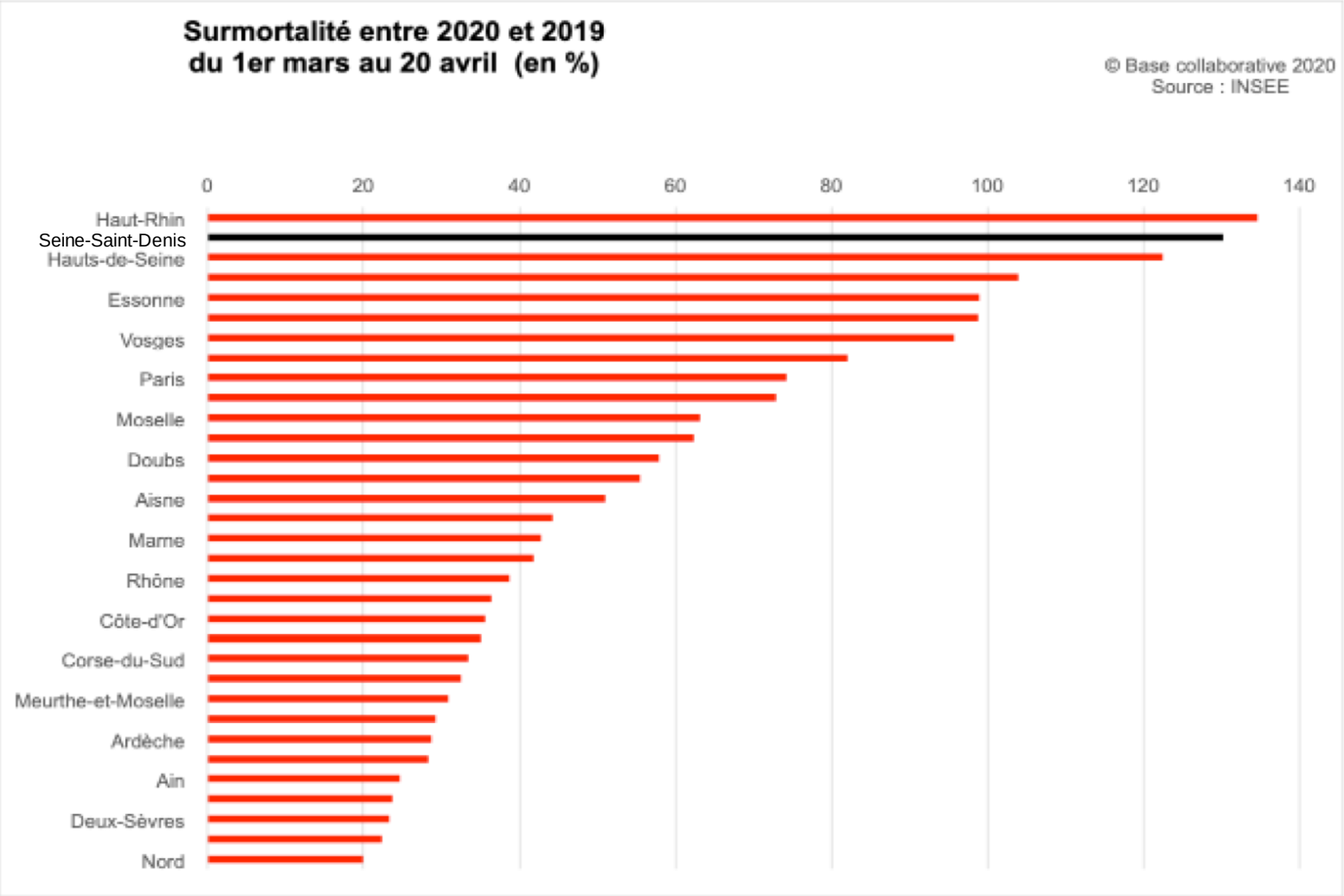

(Mariette et Pitti, 2020a)

Inégalités des vies en temps de pandémie

Variation spatiale de la surmortalité en Seine-Saint-Denis durant la première vague de Covid-19

Figure 4 - Pourcentage de décès supplémentaires du 1er mars au 10 avril 2020 par rapport à la même période en 2019 *(décès au lieu de résidence)* par EPT en Seine-Saint-Denis

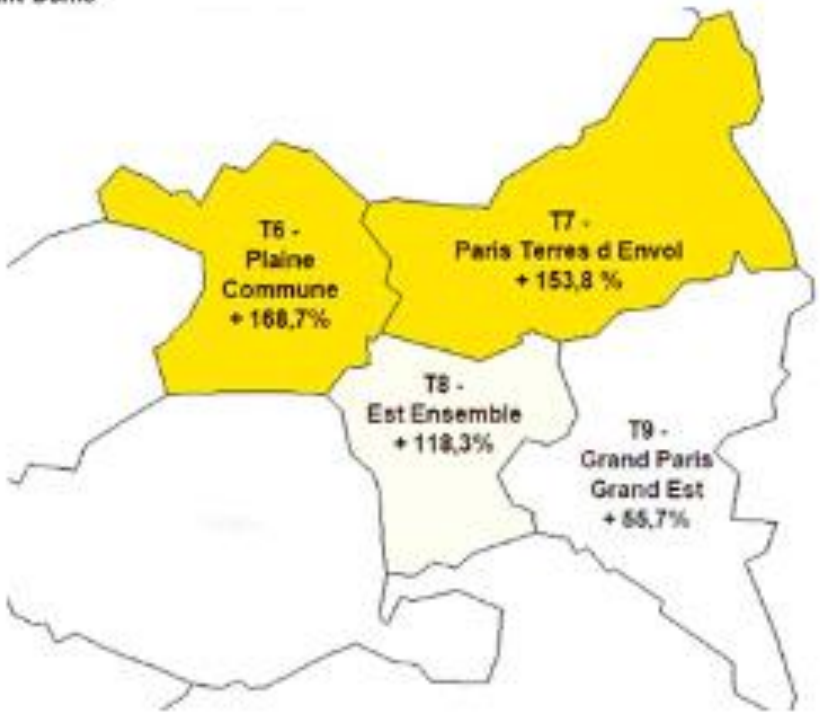

Source : Insee 2020, Etat civil, données provisoires

(ORS, 2020)

L’inversion pandémique

Mortalité comparée (né·es en France et immigré·es) entre 2016-2019 et la première vague de Covid-19

Figure 1 – Taux standardisés de mortalité toutes causes à 40 ans et plus par groupes de pays de naissance et France entière, pour les années 2016 à 2019 (partie gauche) et au cours des semaines 12 à 20 pour les années 2016 à 2020 (partie droite).

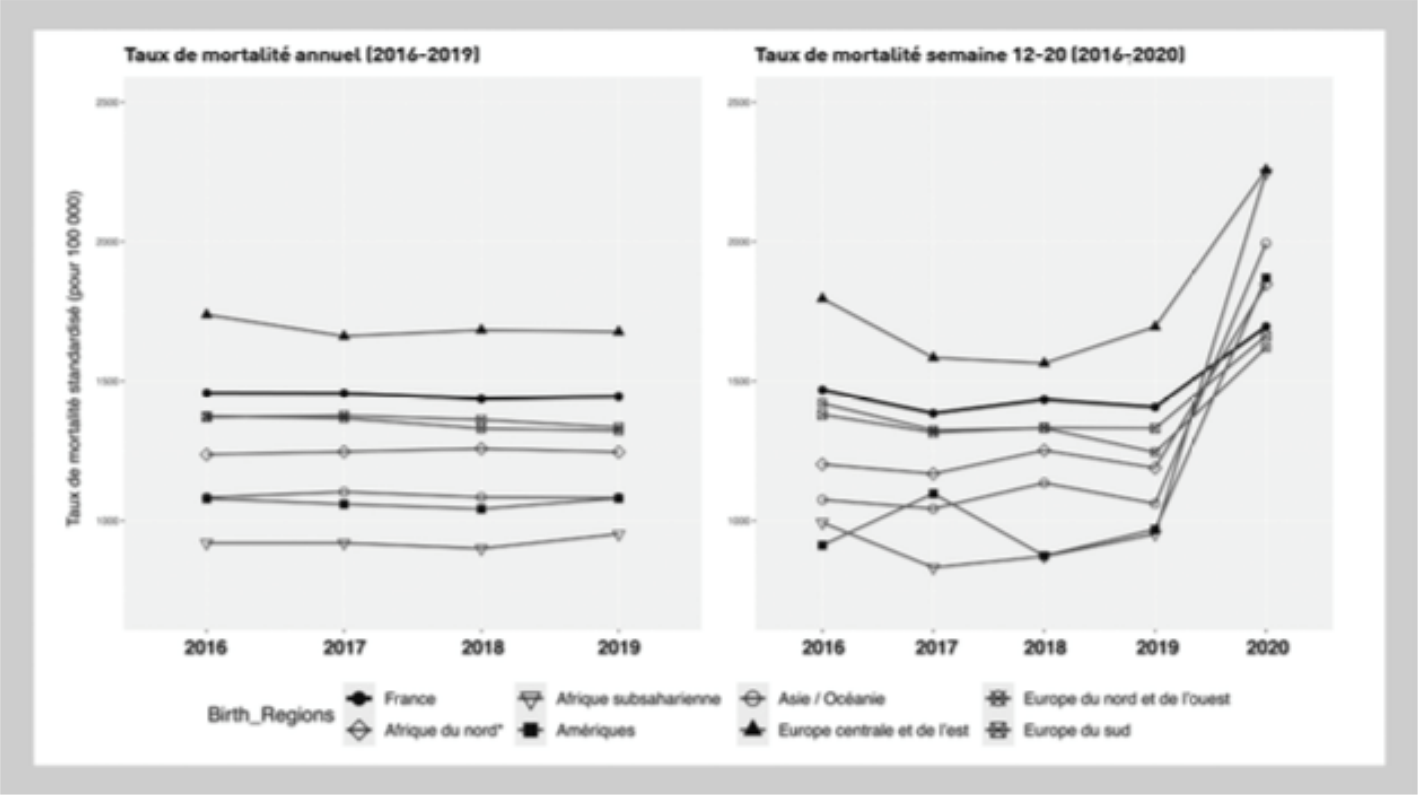

Lecture *: Pour la France métropolitaine, le taux standardisé de mortalité générale à 40 ans et plus des personnes nées en France était en 2019 de 1 440 décès pour 100 000 habitants (partie gauche) et pendant les semaines 12 à 20 de 2020 de 1 696 décès pour 100 000 habitants (partie droite).*

Données *: données provisoires issues des avis de décès (Bulletin B7 bis) diffusées par l'Insee ; enquêtes annuelles de recensement pour la population totale.*

Source *: Myriam Khlat,* et al., *2022.*

(Khlat et *al*., 2022)

Le rôle du système de santé dans la reproduction des inégalités

La sous-dotation en ressources sanitaires en Seine-Saint-Denis

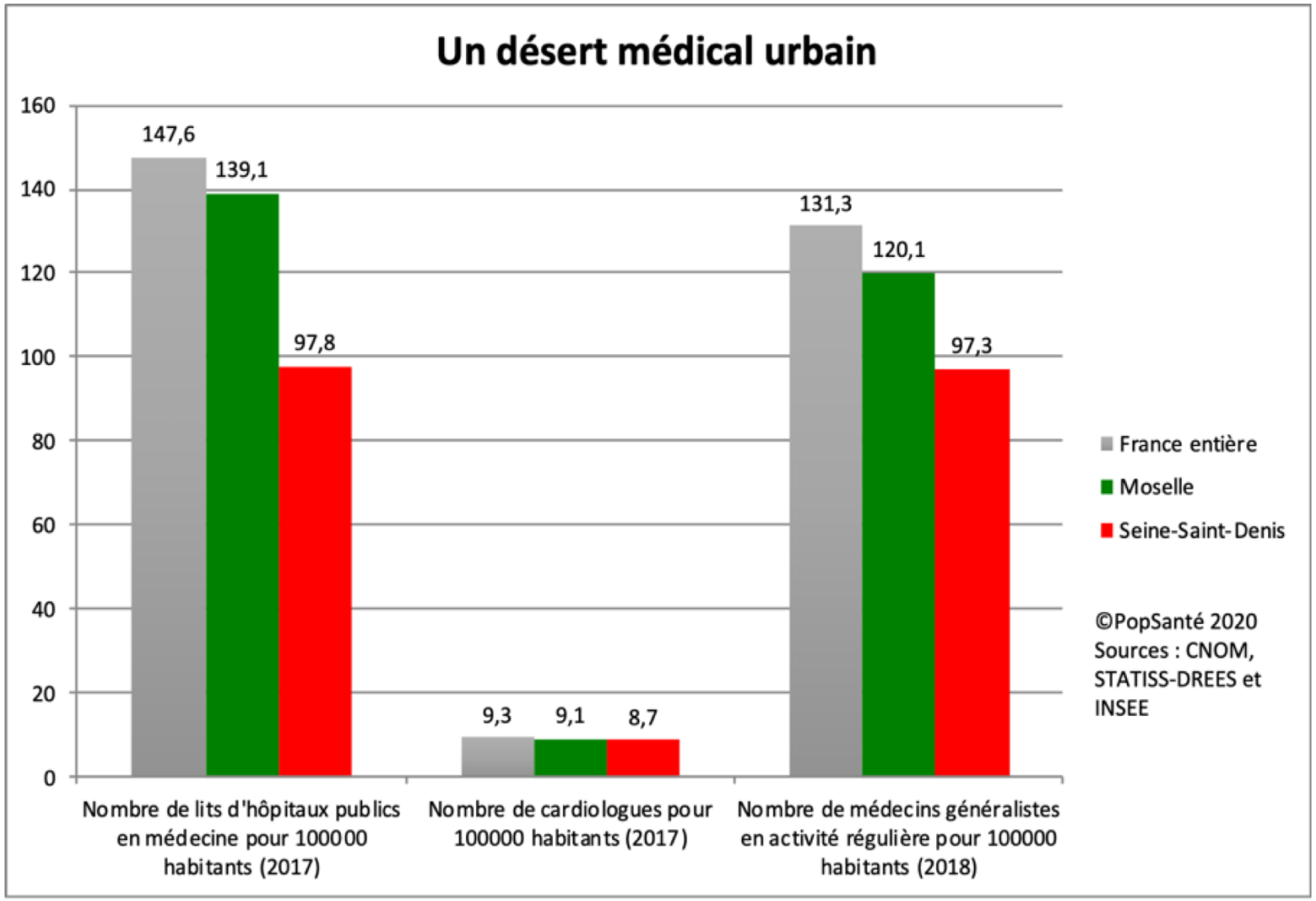

(Mariette et Pitti, 2020b)

Le rôle du système de santé dans la reproduction des inégalités (2)

Baisse comparée du nombre de médecins généralistes pour 100 000 habitants

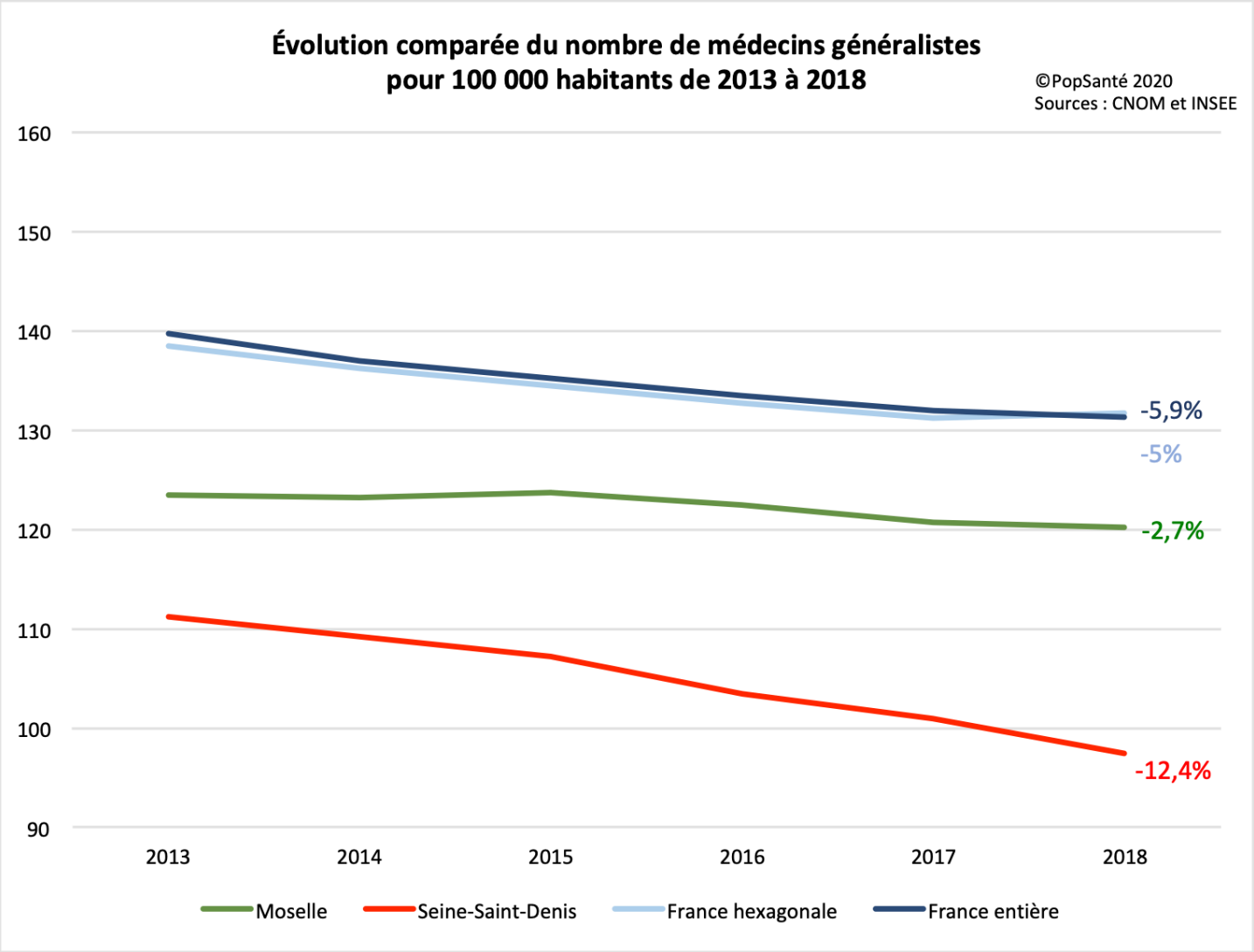

(Mariette et Pitti, 2020b)

Des déserts médicaux urbains plus accentués en quartiers Politique de la Ville qu'ailleurs

Offre de soin et états de santé en QPV en France, en 2021

- En 2021, **86 % des 1 514 QPV** ne disposaient d'**aucune structure de soins de premier recours** (maison de santé pluriprofessionnelle ou centre de santé mono ou pluriprofessionnel) dans leur périmètre

- **Sur fond d'indicateurs de santé particulièrement dégradés**
  - ✓ plus forte prévalence du **diabète** : + 7 points par rapport à la moyenne nationale (6,3% de la population à l'échelle nationale, 13,3% en QPV)
  - ✓ des **maladies cardio-vasculaires** : + 3 points pour l'hypertension artérielle (30,6% de la population à l'échelle nationale, 33,6% en QPV)
  - ✓ d'**asthme** : + 6 points (6% de la population adulte de la population à l'échelle nationale ; 12% en QPV)

Pandémie et gouvernement métropolitain de la santé

À l’aune de la Seine-Saint-Denis

(Fournier et *al.*, 2020-2021)

Références citées

- **Emmanuel Vigneron** (2011), *Les inégalités de santé dans les territoires français. État des lieux et voies de progrès*, Issy-les-Moulineaux, Elsevier Masson.

- **Audrey Mariette, Laure Pitti** (2020a), « Covid-19 en Seine-Saint-Denis (1/2) : quand l'épidémie aggrave les inégalités sociales de santé », *Métropolitiques*, 6 juillet.

- **Audrey Mariette, Laure Pitti** (2020b), « Covid-19 en Seine-Saint-Denis (2/2) : comment le système de santé accroît les inégalités », *Métropolitiques*, 10 juillet.

- **Observatoire régional de santé d'Île-de-France** (2020), « La surmortalité durant l'épidémie de Covid-19 dans les départements franciliens », étude menée par Catherine Mangeney, Nathalie Bouscaren, Maylis Telle-Lamberton, Adrien Saunal, Valérie Féron, *Focus santé en Île-de-France*, avril.

- **Myriam Khlat, Walid Ghosn, Michel Guillot, Stéphanie Vandentorren, DcCOVMIG Research Team** (2022), « Impact of the COVID-19 crisis on the mortality profiles of the foreign-born in France during the first pandemic wave », *Social Science & Medicine*, vol. 313.

- **Cécile Fournier, Lucie Michel, Noémie Morize, Laure Pitti, Matti Suchier** (2021), « Les soins primaires face à l'épidémie de Covid-19. Entre affaiblissement et renforcement des dynamiques de coordination territoriale », *Questions d'économie de la santé*, n° 260, juillet-août.